

Statsbudsjettet 2021 kommunane i Vestland

Fylkesmannen i Vestland
Marit Lunde



Fylkesmannen i Vestland





Korona-kompensasjon

2020

- Delrapport framlagt 16. oktober frå gruppe som er nedsett for å sjå på korleis kommuneøkonomien blir påverka av pandemien. Regjeringa vil bruke rapporten som grunnlag for bevilgningane til kommunesektoren når dei skal leggje fram tilleggsnummeret til statsbudsjettet, og nysaldering av budsjettet i november.

2021

- Berre delvis avklaringar om budsjettering av koronakostnadene for neste år i budsjettet
 - Eiga sak frå Regjeringa i november med forslag til kompensasjon for koronakostnader neste år



Kommuneopplegget 2021



2,0 mrd.

Kommunesektoren får en vekst i frie inntekter på 2,0 mrd. kroner



1,9 mrd.

I tillegg kommer et særskilt tillegg på 1,9 mrd. kroner



30 mill.

30 mill. kroner går til små kommuner med høye utgifter til ressurskrevende tjenester



Kommunal- og moderniseringsdepartementet

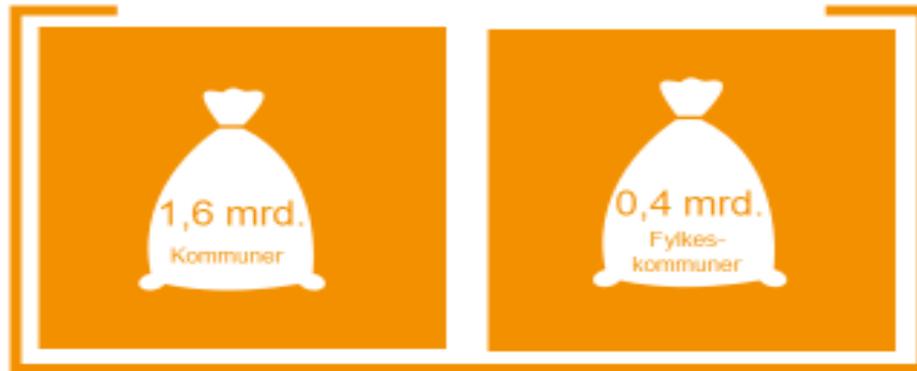


Vekst i frie inntekter

2,0 mrd.

Kommunesektoren får en samlet vekst i frie inntekter på 2,0 mrd. kroner

- Kommunene får en vekst på 1,6 mrd. kroner
- Fylkeskommunene får en vekst på 0,4 mrd. kroner



200 mill.

Det er lagt inn bindinger på 100 mill. kroner til satsing på barn og unges psykiske helse og 100 mill. kroner til satsing på ferjer og nullutslippsbåter.





Kommuneøkonomien under koronakrisen – forslag i statsbudsjettet 2021



1,25 mrd.

Fylkeskommunene får en kompensasjon på 1,25 mrd. kroner for tapte billettinntekter i kollektivtransporten



100 mill.

Engangsbevilgning for å gi et godt habiliterings- og avlastnings-tilbud til barn og unge med nedsatt funksjonsevne



November: Forslag til bevilgning for merutgifter og mindreinntekter for kommune-sektoren i 2021 legges frem





Kommunal deflator 2020 og 2021

Pst.	Anslag NB 2020	Anslag RNB 2020	Anslag 2020 i statsbudsjettet for 2021	Anslag 2021
Deflator	3,1	1,4	1,6	2,7
<i>Herav lønnsvekst</i>	3,6	1,5	1,7	2,2

- Innsparingen som følge av lavere kommunal deflator i 2020 er nå anslått til 8,2 mrd. kroner, ned fra 9,1 mrd. kroner i RNB.



Andre endringar:



- Skatteøyret blir justert frå 11,10 prosent til 12,15 prosent i 2021 for å opprettholde at skattedelen av kommunane sine samla inntekter skal vere om lag 40 prosent i 2021
- Utgifter til demografi er justert til 1,1 mrd. kroner for kommunesektoren
- Kommunane sin del av demografiutgiftene utgjer 0,9 mrd. kroner (TBU)
- Ingen vekst i pensjonskostnader for 2021
- Framleis satsing på helsestasjon og skulehelseteneste
- Tilskot til frivilligsentralar -> blir teke ut av rammetilskotet for 2021 og gitt som øyremerka tilskot frå Kulturdepartementet sitt budsjett
- Maksimalsats eigeendomsskatt for bustad og fritidsbustad blir redusert frå 5 til 4 promille frå 2021
- Kompensasjon for bortfall av «maskinskatten» blir redusert frå 500 mill. kr. til 300 mill. kr.
- Ingen endring i distriktsindeksen for 2021
- Ny revidert delkostnadsnøkkel for grunnskule frå 2021, halvparten av midlane fordeles særskilt, halvparten etter ny nøkkel. Frå 2022 skal midlane fordelast i sin heilheit etter ny nøkkel.

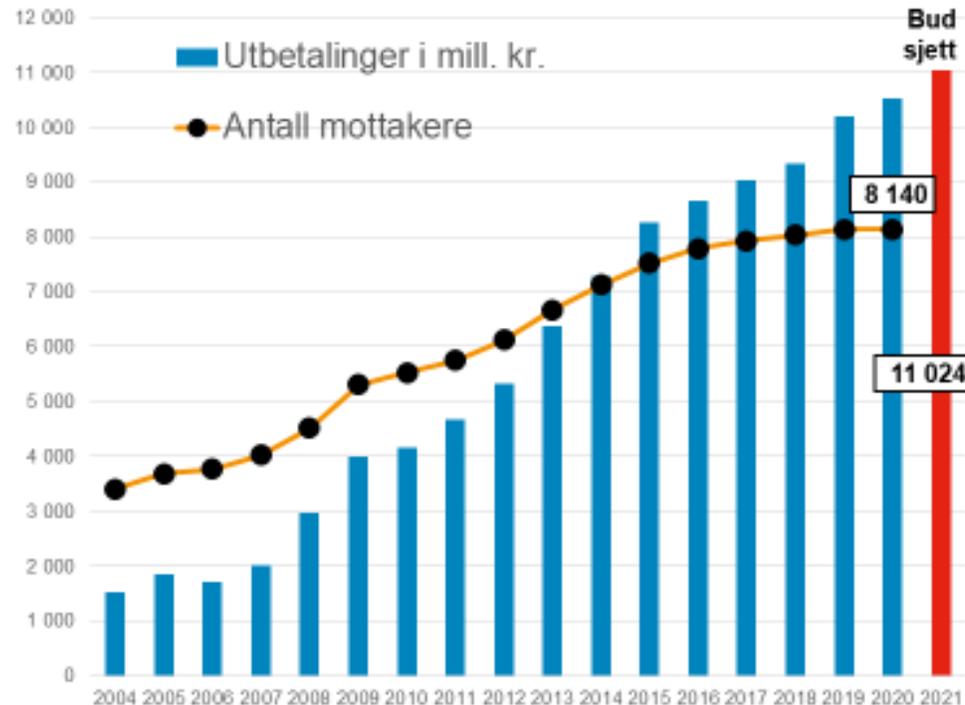


Ressurskrevende tjenester



Sikringsordning for små kommuner med høye utgifter.

30 millioner kroner i ekstra skjønnsmidler.

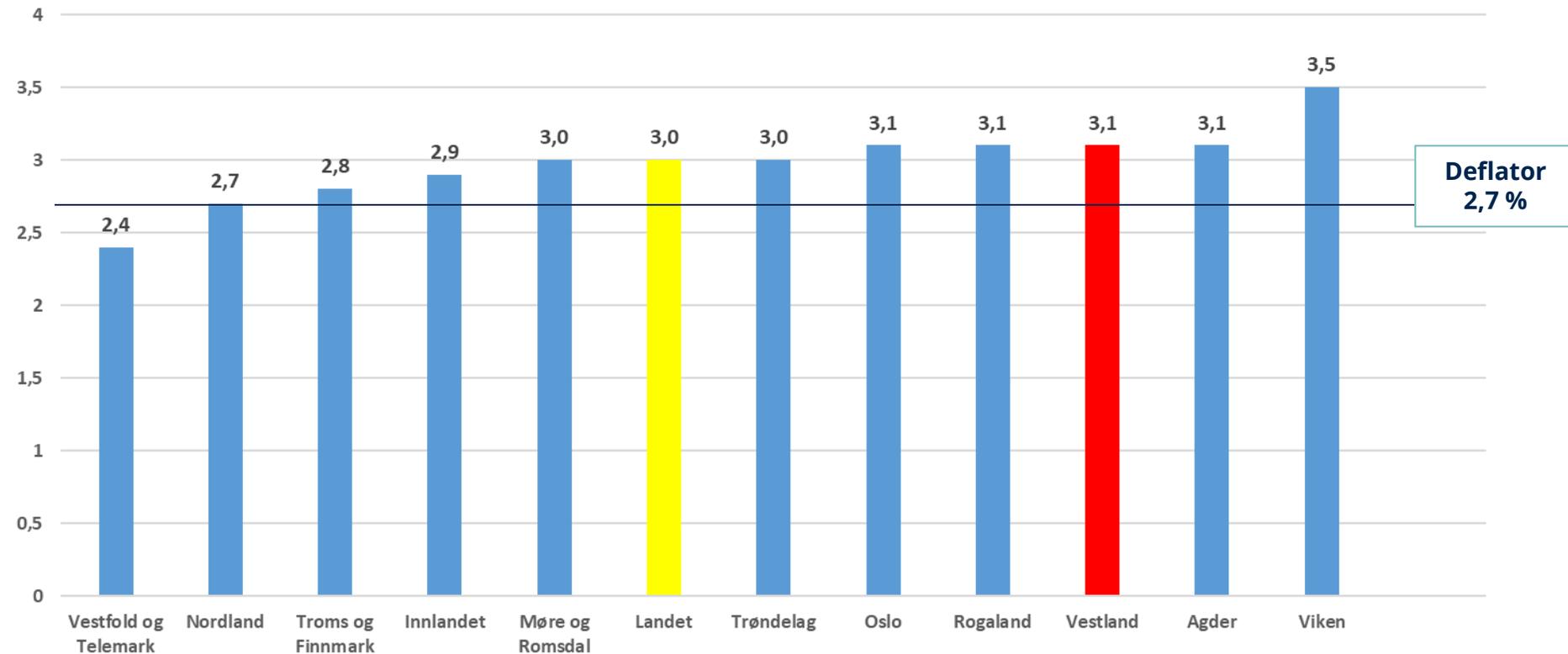


- Sterk vekst i ordningen over tid
- Øker innslagspunktet med 46 000 kroner utover lønnsveksten
- Innstramming på 300 mill. kroner
- Fortsatt reell vekst i ordningen
- Påvirker ikke tilbudet til mottakerne



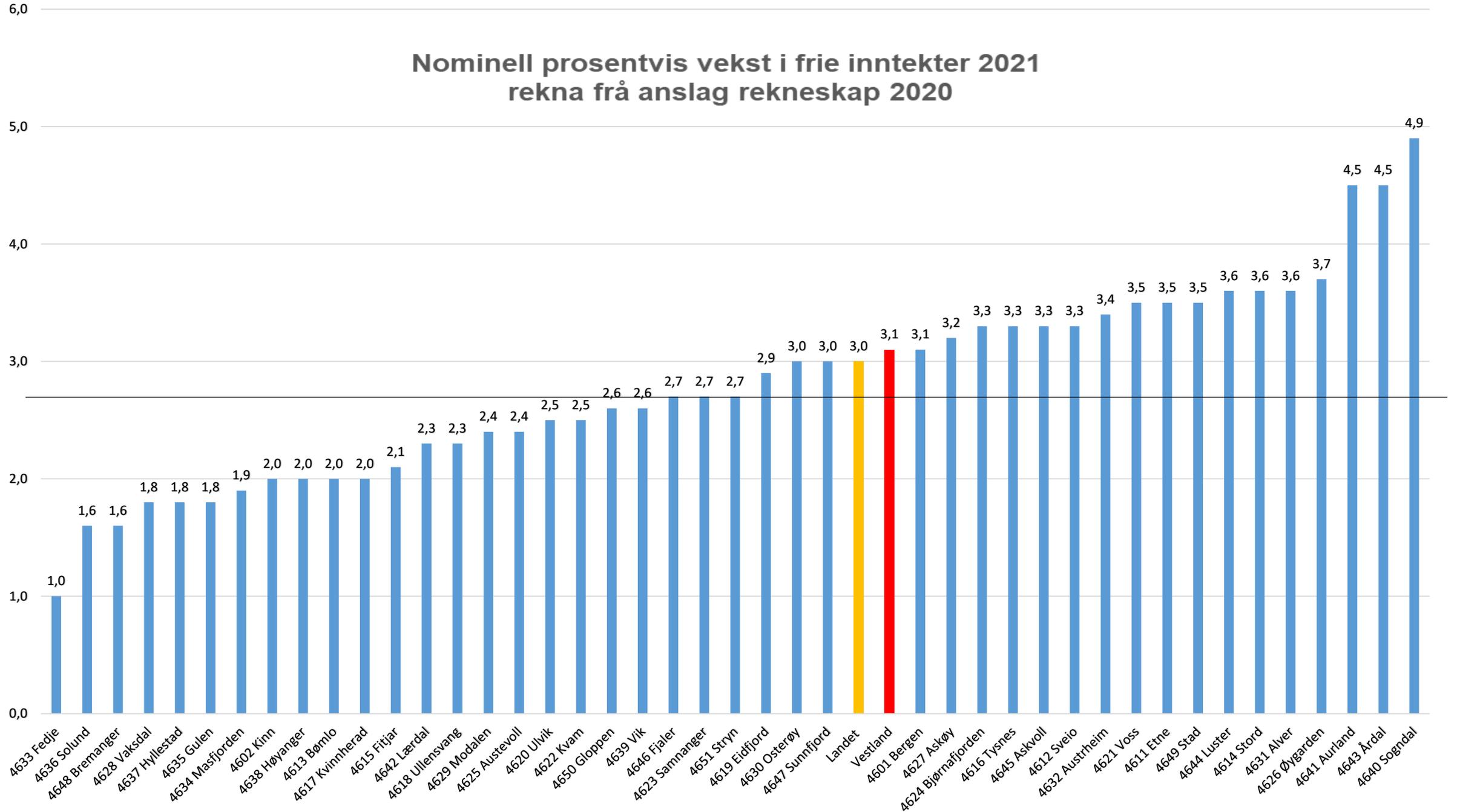


Nominell prosentvis vekst i frie inntekter 2021 rekna frå anslag rekneskap 2020 - kommunar i fylke



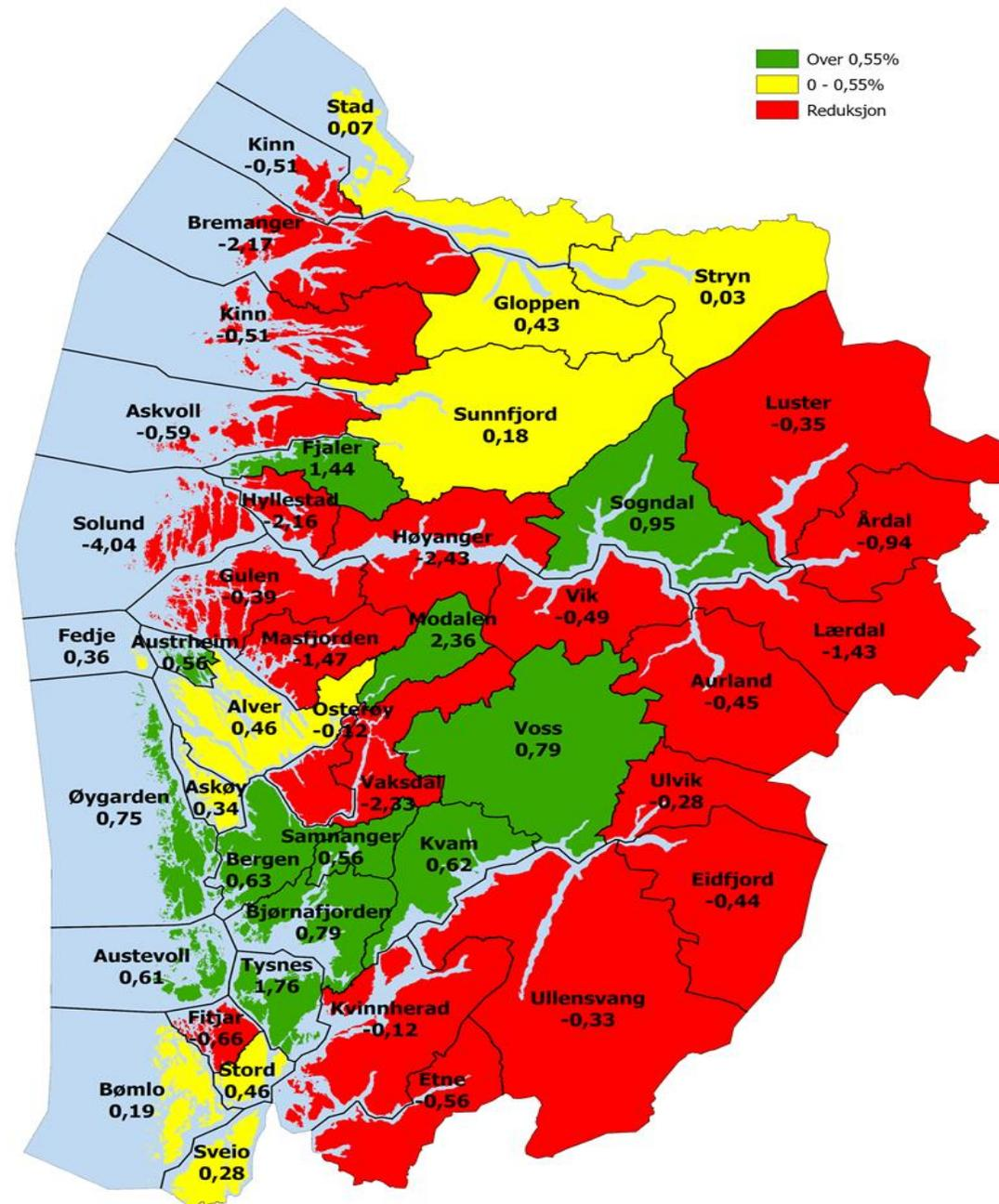
per fylke etter eit gjennomsnitt for kommunane i fylket

Nominell prosentvis vekst i frie inntekter 2021 rekna frå anslag rekneskap 2020

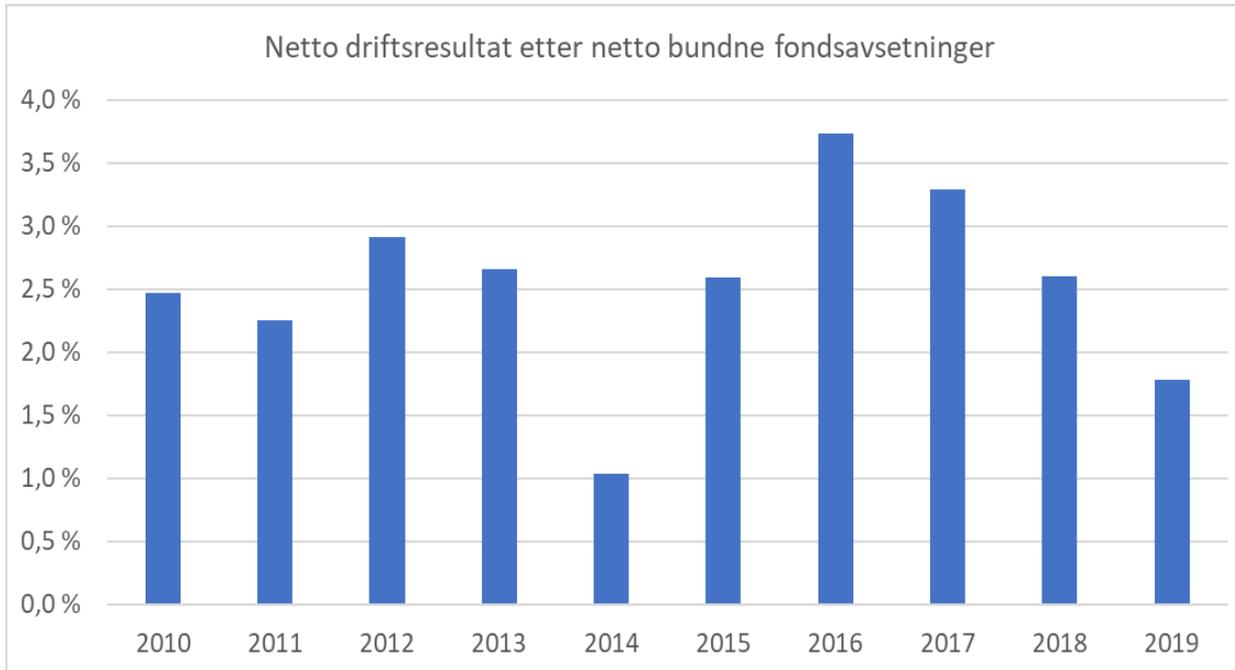


• Folketal og inntektssystemet

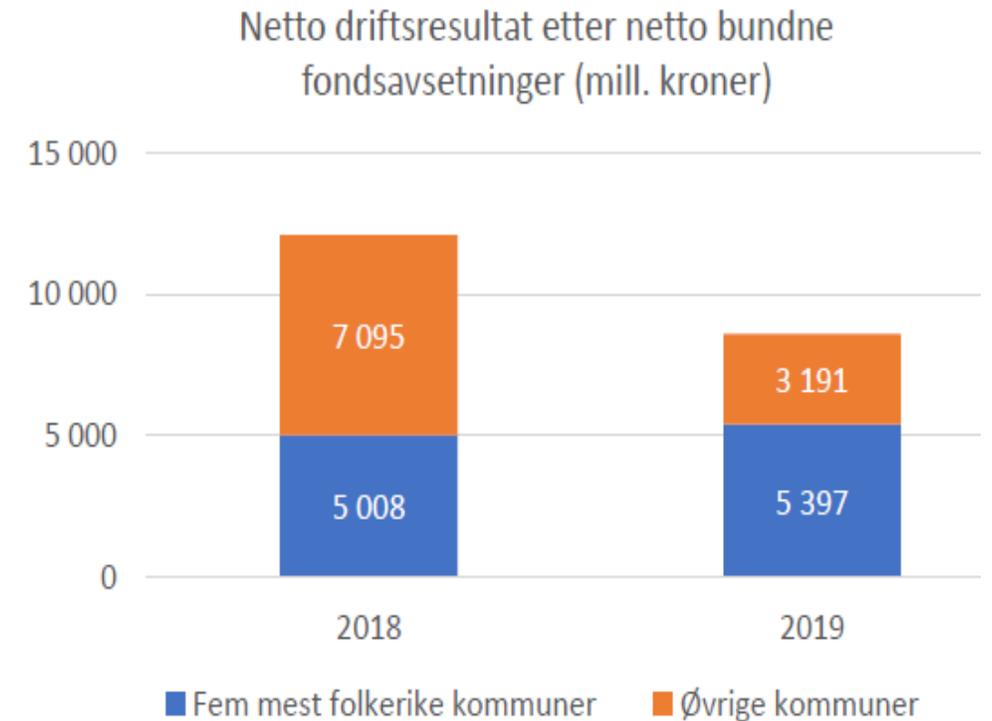
- 1. juli er teljedato for innbyggjartilskotet og utgiftsutjamninga
- Kartet viser prosentvis utvikling for perioden 01.07.2019 – 01.07.2020:
 - 12 kommunar med vekst over landsgjennomsnittet på 0,55 prosent
 - 10 med vekst opp til gjennomsnittet
 - 21 med nedgang i folketalet



Strammare kommuneøkonomi blir bekrefta av resultatata, sjølv om det i 2019 var stor uføresett skattevekst. Svekka netto driftsresultat i kommunane.



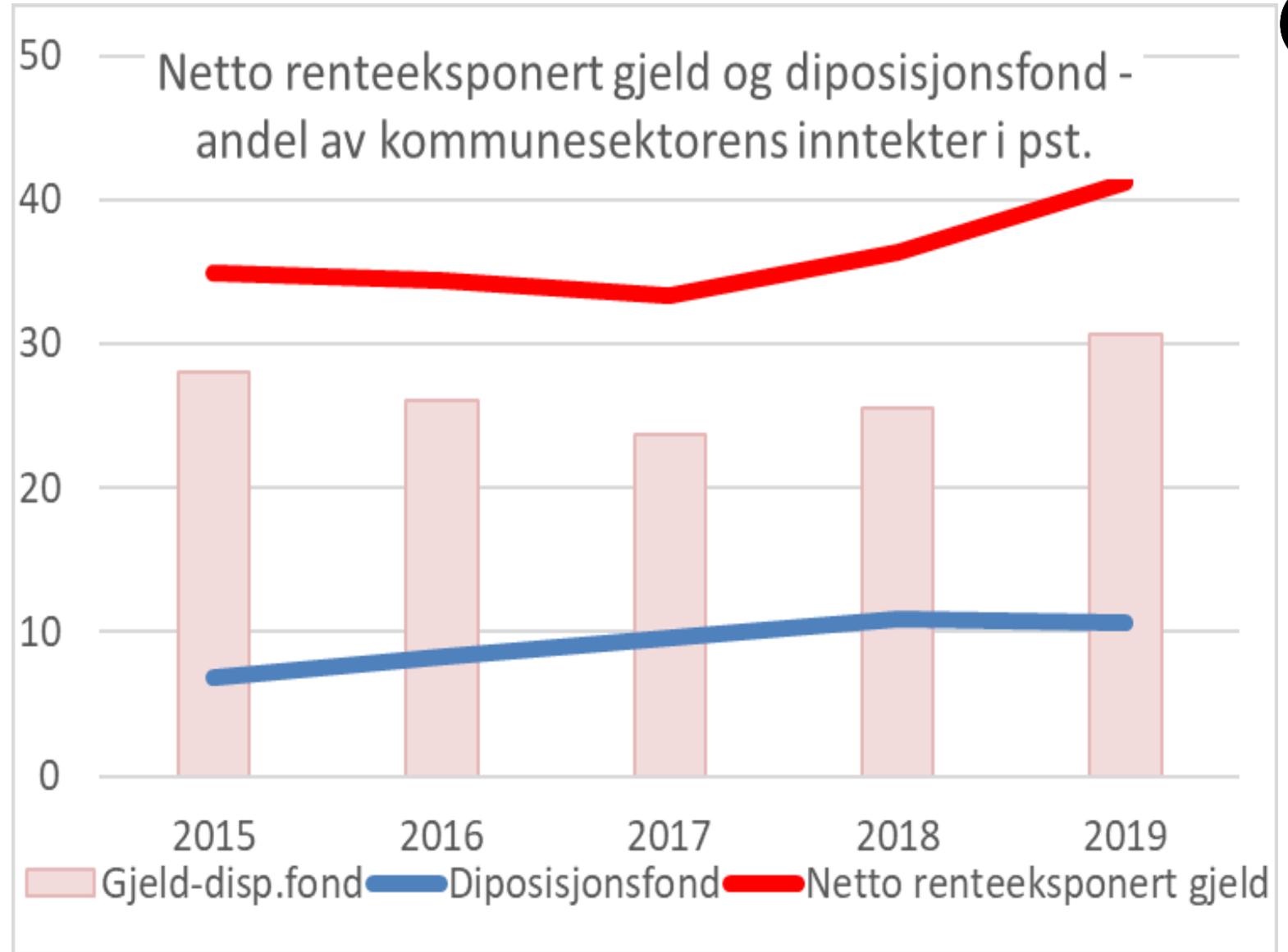
Dei fem mest folkerike kommunane hadde om lag 2/3 av netto driftsresultat i 2019.





«Rike» kommunar med pengar på bok?

- Store finansielle musklar eller fornuftig og nødvendig økonomistyring
- Disposisjonsfond nødvendig for å balansere likviditet som følge av store premieavvik
- Eigenkapital ved investeringar





Skjønnstilskot 2021 - kommunane

- Nasjonalt er basisramma redusert med 100 mill. kroner (- 11,8 %)
- Vestland 145 mill. kroner, reduksjon – 18 mill. (- 11 %)
 - fordelt ordinære skjønnsmidlar i statsbudsjettet 115 mill. kroner
 - fornyings- og innovasjonsprosjekt 15 mill. kroner
 - til seinare fordeling i budsjettåret 15 mill. kroner
- Sentrale midlar (KMD) ufordelte:
 - reservepott 150 mill. kroner (+ 30 mill. frå 2020)